

# NF14622 — SAISIE PAR CODES BARRES : RETOUR FOURNISSEUR

---

Voir la carte de la fonctionnalité : [A classer](#)

Vous pouvez saisir un retour fournisseur (RF) ou Ajustement sur erreur manuellement en beepant les codes barres ou par vidage Opticom ou portable d'inventaire.

## Sommaire

### 1 Saisie code barres retour fournisseur et Ajustement sur Erreur

#### 1.1 Créer une saisie code barre de retour fournisseur ou ajustement

##### 1.1.1 Saisie des CB

#### 1.2 Mise à jour

#### 1.3 Bons générés

### 2 Droits utilisateur

#### 2.1 Droits utilisateurs de la rubrique "Consultation des données"

#### 2.2 Droits utilisateurs de la rubrique "Mouvements" / "Saisie par codes barres"

### 3 Paramètres


# SAISIE CODE BARRES RETOUR FOURNISSEUR ET AJUSTEMENT SUR ERREUR

---

# Créer une saisie code barre de retour fournisseur ou ajustement

- Stock > Saisie par codes barres > Onglet "Retour fournisseur"
- ou Stocks > Livraisons et ajustements > Saisie des retours par code barre
- ou Utilitaires > Portable d'inventaire : sélectionner le type de portable puis valider


- Créer

-  Création d'une saisie de codes barres



Saisie de l'entête


Type	Date
<input type="text" value="AE = Ajustement sur erre..."/>	<input type="text" value="24/06/2019"/>
Collection	Libellé
<input type="text" value="Pe19"/>	<input type="text"/>
Magasin	
<input type="text"/>	

 Portable d'inventaire (OPL, OPH, PHL ...)

☐ Rester en création

- Type : sélectionner RT = Retour fournisseur OU AE = Ajustement sur erreur
- Saisir : Date (\*)
- Collection (\*) : initialisée en fonction du paramètre "La collection est définie automatiquement pour les saisies par codes barres".
- Libellé, Magasin (\*)
- Cliquer sur Portable d'inventaire (OPL, OPH, PHL...) pour effectuer un vidage depuis le portable d'inventaire.
- Valider



## Saisie des CB

 Saisie des codes barres de retours fournisseur

**Entête de la saisie**



Type: RT = Retour fournisseur Date: 12/08/2021 Collection: Pe21

Libellé: Rf Magasin: 1 Mag1

 Modifier l'entête  Enregistrer


Codes barres déjà saisis

Codes barr...	Quant ...	Prix d'...	P.A.M...	Mod...	Libellés ...	Taille	M...	Sous-f...	C1
11059462	1	10,49 €	10,49 €	6480...	Totoiz b...	85	Un...	621 Fj...	S17

 Modifier  Supprimer

Nouveau code barres

Code barres:  Quantité: 1 ☒ Qté. auto.

 Fermer

Nous retrouvons en haut les informations de l'entête qu'il est possible de modifier via **Modifier entête** après avoir saisi au moins un code barres. Ne pas oublier d'appuyer sur "Enregistrer" pour sauver les modifications.

En bas : la zone de saisie des codes barres et la quantité à retourner.

- Code barres : Beeper tous les codes barres
- Décocher Qté. auto pour modifier la Quantité si nécessaire
- Cliquer sur Fermer : "Voulez vous mettre à jour en temps réel ?"
  - Oui : met à jour, crée le bon puis met la saisie CB en quarantaine.
  - Non : Il est possible de modifier et mettre à jour ultérieurement la saisie CB.

# Mise à jour

Le bilan de mise à jour signale les éventuelles erreurs :

```
1 13:40:47 Information MAJ-RF Début de la mise à jour du fichier retour fournisseur
2 13:40:48 Information MAJ-RF Mise à jour du fichier «rf»...
4 13:40:49 Information MAJ-RF Bon n° 1234-000002 [pe19] créé.
7 13:40:49 Information MAJ-RF Mise à jour terminée
```

Exemple d'alertes :

```
13:40:48 Alerte MAJ-RF Code 5054576911814 du modèle M10009PP 01c optic XS le stock
est négatif
13:40:49 Information MAJ-RF Modèles avec un stock négatif après le(s) mouvement(s)
13:40:49 Alerte MAJ-RF M10009PP 01c Optic XS ,Magasin 3 Mag3 ste2, stock : -2 '
14:24:13 Alerte MAJ-RF Code 10000014 du modèle SERV CORDONNERIE TU le prix d'achat
catalogue est à zéro
14:48:10 Alerte MAJ-RF Aucun article existant dans le magasin 3 Mag3 ste2 pour le
code barres «12330000698 »
```

## A savoir :

**La saisie par codes barres est automatiquement supprimée lorsqu'elle est mise à jour pour éviter de la remettre à jour par erreur.**

- Lorsque la saisie CB comporte un CB *sans prix et jamais mouvementé dans le magasin*, le bilan de mise à jour le signale mais *la saisie code-barres est validée, ne comporte pas le tag "Erreur"* comme dans les versions antérieures à la 7.04 et est supprimée.

```
14:48:10 Alerte MAJ-RF Aucun article existant dans le magasin 3 Mag3 ste2 pour le
code barres «12330000698 »
```

## Bons générés

---

- Pour les **retours fournisseurs**, le programme crée un **bon par fournisseur** de type `RB Retour fournisseur par codes barres` **valorisé au PAHT**.
- Pour les **ajustements**, le programme crée un bon de type `AE Ajustement sur Erreur` (pas rattaché à un fournisseur) **valorisé au PAMP**.
- Mise à jour : si l'option "Clôture automatique des retours fournisseurs" est :
  - *Cochée* (par défaut) : Le bon généré est automatiquement clôturé, le stock est mis à jour
  - *Décochée* : Le bon généré est en brouillon, permettant ainsi des modifications ou éditions. Il devra être clôturé pour mettre à jour le stock.

## DROITS UTILISATEUR

---

## Droits utilisateurs de la rubrique "Consultation des données"

---

Rubrique "Consultation des données"	Description
<b><i>Voir le prix d'achat dans les grilles de données et les éditions</i></b>	<p>Ce droit de la rubrique "Données sensibles", restreint la visualisation du prix d'achat données (commandes, transferts ...), la fiche stock, les saisies codes barres, les éditions</p> <p><i>Disponible dans le menu : [Analyses] [Fiche stock]</i></p> <p><i>Disponible dans le menu : [Stock] [Saisie par codes barres] ...</i></p>

## Droits utilisateurs de la rubrique "Mouvements" / "Saisie par codes barres"

Droits de la rubrique "Mouvements" / "Saisie par codes barres"	Description
<b>Pouvoir mettre à jour les retours fournisseur</b>	Ce droit restreint la mise à jour des saisies code barres de retours fournisseur. <i>Disponible dans le menu : [Stock] [Saisie par codes barres] [Onglet "Retour fournisseur"]</i>
<b>Saisie des retours fournisseurs</b>	Ce droit restreint la saisie des retours fournisseurs par codes barres. <i>Disponible dans le menu : [Stock] [Saisie par codes barres] [Onglet "Retour fournisseur"]</i>

## PARAMÈTRES

Rubrique Options générales > Options de saisie par défaut	Description
<b>La collection est définie automatiquement pour les saisies par codes barres</b>	Ce paramètre permet si coché de renseigner automatiquement la collection par défaut au début de la collection définie dans la fiche collection. S'il est décoché, il affiche la collection par défaut. <i>Disponible dans le menu : [Stock] [Saisie par codes barres] [Tous Onglets] [Bouton "Collection"]</i>
<b>Rubrique Options générales &gt; Gestion des mouvements de stock &gt; Gestion des saisie par codes barres</b>	
<b>Clôture automatique des retours fournisseurs</b>	Option cochée par défaut. <ul style="list-style-type: none"> <li>Si l'option est cochée, la mise à jour d'une saisie par codes barres 'Retour fournisseur' ou 'AE- Ajustement sur erreur' clôture automatiquement le bon.</li> <li>Si l'option est décochée, le bon généré reste en brouillon pour permettre des modifications avant d'être clôturé pour mettre à jour le stock.</li> </ul>