


# NF14589 — TRAVAUX SUR LISTES OU FILTRES DE MODÈLES

Voir la carte de la fonctionnalité : [A classer](#)


Ce module permet d'effectuer plusieurs traitements successifs pour une sélection de modèles : fiche stock, commandes, réceptions, transferts ...

## TRAVAUX SUR LISTES OU FILTRES DE MODÈLES

Analyses > Travaux sur listes ou filtres de modèles













 Sélection des actions sur filtres modèles

Sélectionnez votre action de travail et votre filtre de donnée. La liste ci-dessous affiche les données sélectionnées.

 **Filtres**



Modèles

Recherche

S	C	I	Modèl...	N3 M...	C...	Marques	Sous-famil
			57802...		05...	Babybotte	21C Chaus
			57803...		05...	Babybotte	21C Chaus
			57803...		05...	Babybotte	21C Chaus
			57804...		05...	Babybotte	21C Chaus
			57805...		05...	Babybotte	21C Chaus
			57806...		05...	Babybotte	21C Chaus
			57807...		05...	Babybotte	21B Chaus
			57807...		05...	Babybotte	21B Chaus
			57808		05	Babybotte	21B Chaus

Type d'actions

- Fiche stock
- Gestion des soldes
- Gestionnaire d'analyses
- Inventaires
- Lots, ventes quantitatives et promotio...
- Modification massive des modèles
- Plan de gueltes sur modèles
- Publication en masse des produits
- Saisie des commandes
- Saisie des commandes internes
- Saisie des réceptions
- Saisie des transferts
- Saisie manuelle des stocks idéaux
- Vente en gros

 Valider  Annuler

- **Filtres** : sélectionner un filtre existant ou filtrer les modèles
- Sélectionner le traitement à effectuer sur cette liste de modèles dans la liste **type d'actions** puis **Valider** : ouvre le module préfiltré avec la sélection de modèles.

## Type d'actions

---

Le filtre modèle appliqué sur la liste des modèles est automatiquement repris dans toutes les actions listées ci-dessous :

- Fiche stock
- Gestion des soldes : Ouvre la fenêtre Ventes / Soldes. Cliquer sur le bouton Créer . Le plan de solde est automatiquement filtré avec le précédent filtre dans l'onglet "Saisie massive".
- Inventaires
- Lots, ventes quantitatives et promotions
- Modification massive des modèles : cette option permet de lancer le module de [Modification massive des modèles](#) pré-filtré
- Plan de gueltes sur modèles
- Publication en masse des produits
- Saisie de réceptions
- Saisie des commandes
- Saisie des transferts
- Saisie manuelle des stock idéaux
- Gestionnaire d'analyses : Lance le gestionnaire d'analyses en filtrant sur les modèles sélectionnés pour les analyses concernées.

## DROITS

---

Il n'existe pas de droit par profil spécifique pour ce module dans la mesure où il utilise les droits de chaque fonctionnalité proposée dans la liste "Type d'actions". Par exemple, si l'utilisateur n'a pas le droit de saisie des commandes, cette fonctionnalité n'apparaîtra pas dans la liste "Type d'actions".