

NF14444 — VENTE EN GROS

Voir la carte de la fonctionnalité : [Vente à un confrère](#)

Ce module permet de gérer les ventes en gros rétrocédées à un confrère (client) : créer, modifier, clôturer, éditer le bon et les étiquettes, automate de modification (annuler, cloner ...), facturer.

Sommaire

1 Fonctionnalités

2 Droits d'accès

3 Liste des ventes en gros

4 Créer une vente en gros

4.1 Rubrique "Liste des modèles du mouvement" : sélection du modèle

4.2 Rubrique "Saisie modèle par modèle (F3)" : saisie des quantités

4.3 Rubrique "Saisie des prix (F4)"

4.4 Enregistrer la ligne

4.5 Fermer sans clôturer le bon

4.6 Fermer et clôturer le bon

4.7 Nouveau mouvement

5 Créer un "retour de marchandises rétrocédés" (RMR)

6 Créer une vente en gros à partir d'un filtre ou une sélection de modèles

6.1 Créer une vente en gros depuis la fiche stock

6.2 Créer une vente en gros à partir des articles d'une sélection de bons (commandes, réceptions, transferts...)

6.3 Créer une vente en gros depuis la modification massive des modèles

7 Tag d'un bon : en brouillon ou validé

7.1 Bon "en brouillon"

7.2 Bon validé

8 Modifier une vente en gros

9 Clôturer un bon de vente en gros

10 Automate de modification

10.1 Annulation d'un bon

10.2 Changement de collection, de magasins ou type d'un bon

10.3 Cloner en brouillon

11 Editer le bon

12 Fiche stock

13 Facturer un bon de vente en gros

13.1 Paramètres

13.2 Droits utilisateur

FONCTIONNALITÉS

Fonctionnalité	Description
Vente en gros	Permet de gérer les ventes en gros rétrocédées à un confrère (client) : créer, modifier les étiquettes, automate de modification, facturer. <i>Disponible dans le menu : [Stock] [Négoce] [Vente en gros]</i>
Créer/modifier une vente en gros	Permet de créer ou modifier (si le bon est en brouillon) une vente en gros en renseignant la date, magasin, client, coefficient puis quantité de chaque article rétrocédé. <i>Disponible dans le menu : [Stock] [Négoce] [Vente en gros] [Bouton "Créer" ou "Modifier"]</i>
Créer une vente en gros depuis un filtre ou une sélection de modèles	Permet de créer une vente en gros à partir d'un filtre ou d'une sélection de modèles. <i>Disponible dans les menus :</i> - [Analyses] [Travaux sur listes ou filtres de modèles] [filtre des modèles] [Sélectionner] [Valider] - [Analyses] [Fiche stock] [sélection des modèles] [Liste : sélectionner "Vente en gros"] - [Stocks] [Commandes] [saisie des commandes] [Sélection des bons] [Bouton "Travaux sur listes ou filtres de modèles"] [Bouton "Valider"]
Clôturer le bon	Permet de clôturer le bon si celui-ci est en brouillon (tag "jaune avec point d'exclamation") ou en stock : tag "vert validé". <i>Disponible dans le menu : [Stock] [Négoce] [Vente en gros] [Bouton "Clôturer"]</i>
Editer le bon	Permet d'éditer un ou plusieurs bon(s) de vente en gros avec la liste des modèles et les quantités. <i>Disponible dans le menu : [Stock] [Négoce] [Vente en gros] [Bouton "Bons"]</i>

Des **droits** ont été mis en place pour contrôler les profils ayant le droit de gérer les ventes en gros (Système > Gestion des utilisateurs ou gestion des groupes d'utilisateurs):

- ## LISTE DES VENTES EN GROS

La liste des entêtes du bon comporte les informations suivantes :

-

Collection comportant l'indicateur de l'état du bon :

- Collection
- ⚠ Bon en brouillons
 - ℹ Bons où le stock reste à valider
 - ✓ Bons terminés
 - ⚠ Bons annulés
 - ✖ Bons indisponibles pour le moment

•

Type
VEG = Vente en gros
RCG = Rétrocession
AN = Annulation de transfert

Type :

- Libellé
- Quantité :
 - Demandée : quantité saisie
 - Vendue : renseignée lorsque le bon est validé et le stock mis à jour
 - Annulée : renseignée quand le bon a été annulé.
- Tag : non géré.
- Date de clôture : date de clôture ou de mise à jour du bon.
- Montants demandés : "P.A.H.T.", "P.V.T.T.C.", "P.V.H.T.",
- Montants vendus : "P.A.H.T.", "P.V.T.T.C.", "P.V.H.T.",
- N.Facture : N° de facture si le bon est facturé. Un clic sur le lien ouvre la visualisation de la facture.
- Bons liés : renseigné en cas de clonage ou d'annulation de bon via l'automate de modification pour indiquer le bon de provenance (<-->) et le bon généré (-->).
- Coef PA : coefficient HT de la vente en gros permettant de calculer le PCHT (Prix de Cession HT) = P.A.H.T. * Coef PA
- Frais : montant des frais du bon pour gestion de la facturation.

Disponible depuis la version 10.0.9

Dans un souci d'équilibrage des totalisations quantité et montant :

- Les bons de rétrocession "RCG" figurent en positif , les bons d'annulation "AN" de RCG en négatif
- Les bons de retour de marchandises rétrocédées "RMR" figurent en négatif , les bons d'annulation de "RMR" en positif.
- Attention, les bons en brouillon ou en brouillon annulés sont comptabilisés dans les totalisations quantité et montant.

La liste des lignes du bon détaille :

- Ligne : N° de ligne
- Modèles et critères
- Quantités : "Demandée", "Vendue", "Annulée"
- Montants demandés : "P.A.H.T.", "P.V.T.T.C.", "P.V.H.T." : correspond au prix de cession HT
- Montants vendus : "P.A.H.T.", "P.V.T.T.C.", "P.V.H.T."
- Informations complémentaires du modèle : "Libellé modèles", "Libellés critères", "Sous-familles", ...

CRÉER UNE VENTE EN GROS

[Stock] [Négoce] [Vente en gros], cliquer sur le bouton **Créer** :

 Gestion des mouvements

Rétrocession	Type de mouvements	Options
Options générales		
Collection	E17  ?	Texte d'informations
Libellé	<input type="text"/>	
Date de valeur	30/03/2017 ?	
Frais	0,00  	
Magasin de ventes et client		
Magasin de vente	1 Mag1  ?	
Client	DUPOND Zoe  ?	
Tarifications		
Coefficient	1,500000   	

Renseigner :

- **Collection (*)**
- Libellé (facultatif)
- **Date de valeur (*)**
- Frais (non géré)
- **Magasin de vente (*)** : par défaut le magasin du réplicateur, tient compte des filtres "magasin" de l'utilisateur connecté
- **Client (*)**
- **Coefficient (*)** : permet de calculer le prix de cession HT (PCHT) = PAHT * coefficient
- Texte d'informations (non géré)

Cliquer sur le bouton **Suivant** .

La fenêtre de saisie s'apparente à celle des transferts.

Rubrique "Liste des modèles du mouvement" : sélection du modèle

A savoir :

Vous pouvez utiliser la touche de raccourci **F2 pour vous positionner sur la liste des modèles.**

Pour rechercher un modèle, sélectionner l'option "Sélection modèles"



☒ Sélection modèles ☐ Sélection au niveau des lignes de mouvement

puis vous pouvez :

- Appliquer un filtre
- Saisir le code barre dans la ligne "Rechercher par codes..."
- Saisir le début du code modèle dans la ligne "Recherche" si la colonne "Modèles et critères" est la 1ère colonne triée
- Passer en mode "Recherche" (bouton droit cocher "Mode recherche")



Dans la colonne "Modèles et critères", le tag "rond vert validé" précédant le nom du modèle indique que le modèle a déjà

été saisi :

 **Modèles et critères**
 **000744, White**

Cliquer sur le bouton **Afficher la fiche Stock** ou **Masquer la fiche Stock** pour afficher/masquer la fiche stock de la déclinaison sélectionnée dans la liste.

L'option "**Sélection au niveau des lignes de mouvements**" permet de visualiser ou modifier les lignes saisies :

<input type="radio"/> Sélection modèles <input checked="" type="radio"/> Sélection au niveau des lignes de mouvement					
Rechercher par codes...					
<div>Recherche</div> <div></div>					
		4			
 Code de la ligne	 Modèles et critères	Quantité	P.A.H.T	P.V.T.T.C	P.V.H.T.
1087-000001	000744, White	1	29,84 €	53,71 €	44,76 €
1087-000002	000785, Black	1	29,95 €	53,90 €	44,92 €
1087-000003	000787, Red	2	59,90 €	107,81 €	89,84 €

Rubrique "Saisie modèle par modèle (F3)" : saisie des quantités

A savoir :

Vous pouvez utiliser la touche de raccourci F3 pour vous positionner sur la saisie des quantités de la déclinaison.

Saisie modèle par modèle (F3)								
		2	1	1				
Magasins		Total	S	M	L	XL	2XL	3XL
1 Mag1	Stocks en cours	50	10	10	10	10	10	
	Saisissez ici =>	2	1	1				
	Stocks après modification	48	9	9	10	10	10	

Le tableau présente pour le magasin de l'entête du bon et la déclinaison sélectionnée dans la liste de gauche les informations suivantes :

- "Stocks en cours" : par taille
- "Saisissez ici" : saisir la quantité rétrocédée par taille.

A savoir :

Le programme n'effectue pas de contrôle de la quantité saisie par rapport à la quantité en stock disponible.

- puis calcule les "Stocks après modification" par taille


Vous pouvez vous aider des boutons d'aide à la saisie des quantités situés en bas du tableau :

Tout le stock	Identique	Grilles quantitatives	Copier Qte.	Coller Qte.	Annuler	Suppression	Supprime tout
---------------	-----------	-----------------------	-------------	-------------	---------	-------------	---------------

Rubrique "Saisie des prix (F4)"

A savoir :

Vous pouvez utiliser la touche de raccourci **F4 pour vous positionner sur la saisie des prix.**

Saisie des prix (F4)			
<input type="checkbox"/> Saisie de prix de cession			
 Magasins	P.A.H.T.	Multiplic...	P.C.H.T.
1 Mag1	40,00 €	1.50	60,00 €

Informations :

- **Magasins**
- **Tailles** : si la déclinaison présente des prix à la taille
- **P.A.H.T.**
- **Multiplicateur** : correspond par défaut au coefficient saisi dans l'entête, modifiable si "Saisie de prix de cession" est cochée.
- **P.C.H.T.** : **prix de cession HT = P.A.H.T. * coefficient**, modifiable si "Saisie de prix de cession" est cochée.

Cocher la case "Saisie de prix de cession" pour pouvoir modifier le 'Multiplicateur' et le 'P.C.H.T.'.

Enregistrer la ligne

Cliquer sur le bouton `Enregistrer & Suivant` pour enregistrer la saisie de la déclinaison et passer à la déclinaison suivante dans la liste de gauche.

Fermer sans clôturer le bon

- Cliquer sur le bouton `Fermer` pour fermer la fenêtre sans clôturer le bon qui sera "en Brouillon". (Cf [paragraphe "Bon en brouillon"](#))

Fermer et clôturer le bon

Cliquer sur le bouton Clôture



, pour fermer la fenêtre en clôturant le bon qui sera validé (Cf [paragraphe "Bon validé"](#)).

Nouveau mouvement

Cliquer sur le bouton Nouveau mouvement pour sauvegarder les lignes (ne clôture pas le bon) et passer gros :



Le bon précédant reste en brouillon.

CRÉER UN "RETOUR DE MARCHANDISES RÉTROCÉDÉS" (RMR)

- Stocks > Négocie > vente en gros
- Créer
- Sélectionner Retour de marchandises rétrocedées
- Saisir les quantités retournées *en positif*
- Le programme génère un bon de type RMR avec quantités et montants positifs.

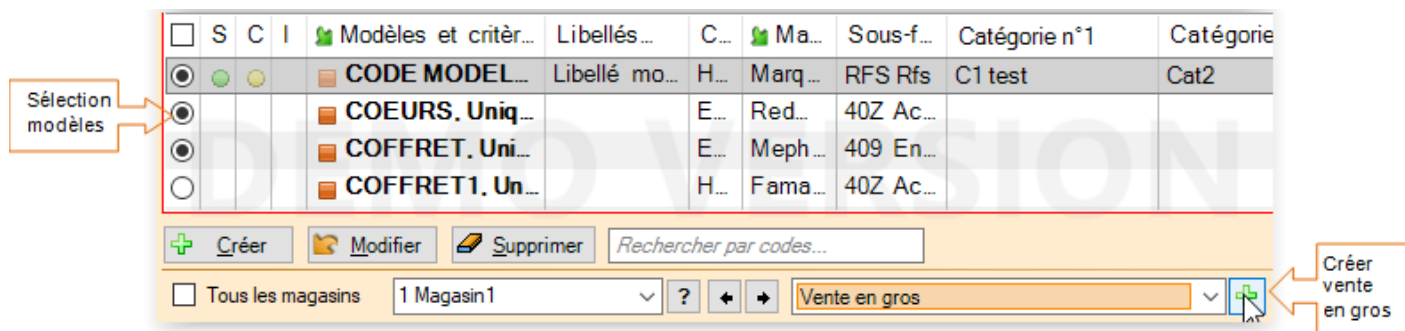
A savoir :

Attention, si vous annulez un bon de vente en gros ou de retour facturé, la facture ne sera pas annulée automatiquement, veuillez l'annuler manuellement (Ventes > facturation).

CRÉER UNE VENTE EN GROS À PARTIR D'UN FILTRE OU UNE SÉLECTION DE MODÈLES

Créer une vente en gros depuis la fiche stock

- Analyses > Fiche Stock
- Sélectionner les modèles à rétrocéder
- Sélectionner l'option Vente en gros dans la liste et cliquer sur le bouton + situé à sa droite.



Le programme ouvre la fenêtre de création des ventes en gros en filtrant sur les modèles sélectionnés dans la fiche stock.

Créer une vente en gros à partir des articles d'une sélection de bons (commandes, réceptions, transferts...)

- Stocks > Commandes > Saisie des commandes par exemple
- Dans les tous onglets "Commandes fournisseurs", "Réceptions et ajustements", "Transferts de marchandises" ...
- Sélectionner le ou les bons
- Travaux

Commandes fournisseurs

Commandes fournisseurs

Recherche

Sélection des bons

	Collection	Date de commande	N° de commande	Magasins	T...	Fournisseurs	Lib...	Comm ...	Quantité
								A	Re...
<input checked="" type="radio"/>	✓ P19	19/07/2018	<input type="checkbox"/> 1082-000049	5 Import (ex...	R...	Accessoire...		30	
<input checked="" type="radio"/>	✓ P19	19/07/2018	<input type="checkbox"/> 1082-000048	2 Sport ext...	R...	Accessoire...		30	
<input checked="" type="radio"/>	✓ P19	19/07/2018	<input type="checkbox"/> 1082-000047	1 Magasin1	R...	Accessoire...		30	

☐ Collection
 ☐ Date de commande
 ☐ N° de commande
 ☐ Magasins
 ☐ T...
 ☐ Fournisseurs
 ☐ Lib...
 ☐ Comm ...
 ☐ Quantité

Lignes de commandes

Recherche

	Ligne	Modèles et critères	N...	N4	Qté c...	Qté r...	Qté r...	Qté a...	PA HT	PV
<input type="radio"/>	1082-000001	TVANOR4, Noir			30		30		2 997,00 €	

☐ Toutes les collections


- Ouverture de la fenêtre "modification massive des modèles" filtrée sur les modèles des bons sélectionnés: cf paragraphe ci-dessous

Créer une vente en gros depuis la modification massive des modèles

- Analyse > Travaux sur filtres et listes de modèles
- Effectuer la sélection via le bouton `Filtres`
- Dans la liste "Type d'actions", sélectionner `Vente en gros`
- Valider
- Dans la fenêtre "Rétrocession et ventes en gros", `Créer` et procéder de même que pour la création classique.
- La "liste des modèles du mouvement (F2)" sera automatiquement filtrée sur les modèles présélectionnés.

TAG D'UN BON : EN BROUILLON OU VALIDÉ


Bon "en brouillon"

- Le bon *en brouillon* est symbolisé par le tag .
- Seules les quantités et montants demandés sont renseignés.
- Les quantités et montants vendus sont à 0.
- **Le stock n'est pas mis à jour.**

Collection	Date de vente	N° du transfert	Couple de vente		Type	L	Quantité			Tag	Da...	Montants demandés			Montants Vendus		
			Magasins	Clients			Demand...	Vendue	Annulée			P.A.H...	P.V.T...	P.V.H...	P.A.H...	P.V.T...	P.V.H...
E17	30/03/2017	<input type="checkbox"/> 1087-000007	0 Depot0	DUPO...	RCG		1					24,96 €	44,93 €	37,44 €			


- L'édition d'un bon en brouillon comporte la mention "Brouillon" en filigrane.

Bon validé

- Le bon validé est symbolisé par le tag .
- Les quantités et montants vendus sont mis à jour.
- **Le stock est mis à jour** : la validation du bon de vente en gros **incrémente la quantité vendue** (ligne "Ventes) et **défalque la quantité en stock** (ligne "Stocks") de la fiche stock.

MODIFIER UNE VENTE EN GROS

Vous ne pouvez modifier que les :

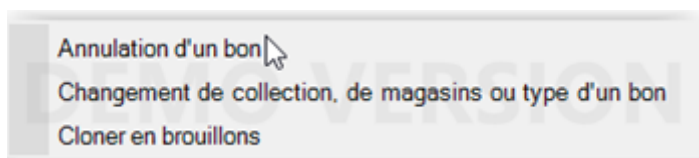
- **bons en brouillon**, non validés symbolisés par le tag 
- et **créés sur votre poste** donc ayant le même "NUR" de création que le vôtre. Si le "NUR" est différent, le bouton "modifier" est grisé.

Cliquer sur `Modifier`.

CLÔTURER UN BON DE VENTE EN GROS

Le bouton `Clôturer` permet de mettre à jour un bon de vente en gros **en brouillon** et **incrémente la quantité vendue** (ligne "Ventes) et **défalque la quantité en stock** (ligne "Stocks").

AUTOMATE DE MODIFICATION



Annulation d'un bon

Attention

✕ Annulation d'un bon



Voulez-vous réellement annuler tous les bons sélectionnés ?

Oui

Non

: Répondre Oui.

Si le bon est :

- **En brouillon :**

- Le bon est validé et passe en état annulé symbolisé par un tag triangle rouge dans la colonne 'Type'
- Les quantités demandées passent en quantités annulées :

Collection	Date de vente	N° du transfert	Couple de vente		Type	Lib...	N	Quantité		
			Maga ...	Clients				Demand...	Vendue	Annulée
✓ E17	31/03/2017	□ 1087-000008	0 Depo...	DUPON...	⚠ RCG			1		1

- **Validé :**

- Le bon annulé (1087-000007 dans l'exemple ci-dessous) passe en type "Annulé"
- Un autre bon de type "AN" est créé avec quantités et montants négatifs (1087-000009 dans l'exemple ci-dessous) :

Collecti...	Date de vente	N° du transfert	Couple de vente		Type	Demand...	Quantité		Annulée	Date de clôt...	Montants demandés		
			Maga ...	Clients			Vendue				P.A.H...	P.V.T...	P.V.H...
✓ E17	30/03/2017	□ 1087-000009	0 Depo...	DUPON...	AN	-1	-1			31/03/2017	-24,96 €	-44,93 €	-37,44 €
✓ E17	30/03/2017	□ 1087-000007	0 Depo...	DUPON...	⚠ RCG	1	1			31/03/2017	24,96 €	44,93 €	37,44 €

- Le stock est mis à jour et re-crédité.

Changement de collection, de magasins ou type d'un bon

Pour changer la collection, le magasin, le type d'un bon, cliquer sur le bouton **Automate de modification / Changement de collection, de magasins ou type d'un bon**

Changement de collection et/ou de magasins

☐ Nouvelle collection du bon
 ?

☐ Magasin
 ?

☐ Magasin récepteur
 ?

☐ Type de bon

☐ Coefficient

Vous pouvez modifier les zones ci-dessous :

- Nouvelle collection du bon
- Magasin : le stock du magasin initial et du nouveau magasin sont mis à jour
- Type de bon
- Coefficient

Si le bon est "en brouillon" :

- Soit par exemple un changement du bon N°1087-000010 : collection =H17 et magasin=mag1
- Modifie le bon en renseignant les quantités annulées avec type barré

Collecti...	Date de vente	N° du transfert	Couple de vente		Type	Demand...	Quantité		Date de clôt...	Montants demandés		
			Maga...	Clients			Vendue	Annulée		P.A.H...	P.V.T...	P.V.H...
✓ E17	31/03/2017	<input type="checkbox"/> 1087-000010	0 Depo...	DUPON...	RCG	1		1		33,50 €	60,30 €	50,25 €

- Recrée en un bon modifié en brouillon

Collecti...	Date de vente	N° du transfert	Couple de vente		Type	Demand...	Quantité		Date de clôt...	Montants demandés		
			Maga...	Clients			Vendue	Annulée		P.A.H...	P.V.T...	P.V.H...
⚠ H17	31/03/2017	<input type="checkbox"/> 1087-000003	1 Mag1	DUPON...	RCG	1				33,50 €	60,30 €	50,25 €

Si le bon est validé :

- Soit par exemple modification du bon 1087-000011 mag 0 en cochant magasin = mag1

Collecti...	Date de vente	N° du transfert	Couple de vente		Type	Quantité			Date de clôt...	Montants demandés		
			Maga...	Clients		Demand...	Vendue	Annulée		P.A.H. ...	P.V.T. ...	P.V.H. ...
✓ E17	31/03/2017	<input type="checkbox"/> 1087-000011	0 Depo...	DUPON...	RCG	1	1		31/03/2017	33,50 €	60,30 €	50,25 €

- Le bon initial 1087-000011 passe en type barré
- Création d'un bon de type **AN** d'annulation : 1087-000013 Mag0 quantités négatives
- Création du nouveau bon modifié mag1 1087-000012
- La colonne "**Bons liés**" indique la génération et/ou la provenance du bon :
 - Bon initial N°1087-000011 : indique la génération symbolisée par la flèche "-->". NB : La bulle d'aide

→ RCG 1087-000012 E17
 → AN 1087-000013 E17

 permet de visualiser la 2ième ligne :
 - Pour les 2 bons générés, la colonne 'Bons liés' indique la provenance du bon symbolisée par la flèche "<--"

Collecti...	Date de vente	N° du transfert	Couple de vente		Type	Quantité			Date de clôt...	Montants demandés			Bons Liés
			Maga...	Clients		Demand...	Vendue	Annulée		P.A.H. ...	P.V.T. ...	P.V.H. ...	
✓ E17	31/03/2017	<input type="checkbox"/> 1087-000013	0 Depo...	DUPON...	AN	-1	-1		31/03/2017	-33,50 €	-60,30 €	-50,25 €	← RCG 1087-000011 E17
✓ E17	31/03/2017	<input type="checkbox"/> 1087-000012	1 Mag1	DUPON...	RCG	1	1		31/03/2017	33,50 €	60,30 €	50,25 €	← RCG 1087-000011 E17
✓ E17	31/03/2017	<input type="checkbox"/> 1087-000011	0 Depo...	DUPON...	RCG	1	1		31/03/2017	33,50 €	60,30 €	50,25 €	→ RCG 1087-000012 E17

Cloner en brouillon

Duplique le bon sélectionné en *créant un nouveau bon en brouillon*.

- Cliquer sur le bouton **Automate de modification / Cloner en brouillon**
- Vous pouvez modifier les zones ci-dessous :
 - Nouvelle collection du bon
 - Magasin
 - Type de bon
 - Coefficient

Clonage de bon

☐ Nouvelle collection du bon : E17 ?
☐ Magasin : 0 Depot0 ?
☐ Magasin récepteur : ?
☐ Type de bon : VEG = Vente en gros
☐ Coefficient : 1,000000

Bon cloné →

Collect.	Date de vente	N° du transfert	Couple de vente		Type	Libellé	Quantité			T.	Date de c.	Bons Liés	Co.	Code	P.A.H.T.	M
			Demandée	Ven.			A.									
P19	25/07/2018	1082-000003	1 Magasin1	_TEST 6...	RCG	Test...	5				25/07/2018	← RCG 1082-000002 P19	2.00	10...	225,51 €	
P19	25/07/2018	1082-000002	1 Magasin1	_TEST 6...	RCG	Test...	5	5			25/07/2018	→ RCG 1082-000003 P19	2.00	10...	225,51 €	

EDITER LE BON

Permet d'éditer le bon de vente en gros :

- Bons / Bons de rétrocession
- L'édition comporte la mention "Brouillon" en filigrane si le bon est en brouillon.

MAGASIN1
1 RUE DES ORCHIDÉES
ADRESSE2
75000 PARIS

BON DE RÉTROCESSION
Collection: P19 Bon n° : 1082-000002
Mouvements du : 25/07/2018
Edité en Euros

_TEST 6.8.2.31473
64121 PAU
FRANCE

Ligne	Marque	Modèle	Total	Taille					Pva h.t.	Pva ttc	Total ttc
Grille de tailles Chaussettes 1				39-40	41-42	43-44	45-46	47-48			
1082-00002	Accessoire dentelle	Tvanor1 Noir Chaussettes	2	1	1				90,00	108,00	216,00
Grille de tailles 1 2 3				T0	T1	T2					
1082-00003	Accessoire dentelle	Tvared1 Noir Tva Reduile	1	1					100,00	109,50	109,50
Grille de tailles 50 à 250				50	100	150	200	250			
1082-00001	Ecolaxe	Ecolaxe1 Tva Red 600 Synthétique Noir Et Rose Lib Mod	2		1	1			90,00	94,95	189,90
Totaux du bon											
Quantités			5	2	2	1					511,40

Calcul de la TVA		
Taux de TVA	Base H.T	Montant
5,50 %	280,00	15,40
20,00 %	180,00	36,00

FICHE STOCK

La validation du bon de vente en gros :

- **incrémenter la quantité vendue** : ligne "Ventes"
- **et défalquer la quantité en stock** : ligne "Stocks"

A savoir :

Attention, pour l'instant la liste des ventes en gros ne figure pas dans les onglets de la fiche stock (onglet "Ventes" ou "Transferts").

FACTURER UN BON DE VENTE EN GROS

La colonne "**N.Facture**" permet de visualiser le N° de facture si le bon a été facturé et un clic sur le lien ouvre la visualisation de la facture :

Collection	Date de vente	N° du transfert	Couple de vente		Type	Lib...	N.Facture
			Magasins	Clients			
⚠ E17	30/03/2017	<input type="checkbox"/> 1087-000005	1 Mag1	DUPOND Zoe	RCG		
✅ E17	30/03/2017	<input type="checkbox"/> 1087-000004	0 Depot0	--	RCG		2017-1087-001980
✅ E17	23/03/2017	<input type="checkbox"/> 1087-000003	0 Depot0	DUPOND Zoe	RCG		2017-1087-001978

Consulter la "Facturation des ventes en gros".

Se référer à la page "Facturation de retour de marchandises rétrocedés".

Paramètres

Droits utilisateur
